

COMMENT METTRE PRONOTE SUR SON TELEPHONE A PARTIR DE L'ENT

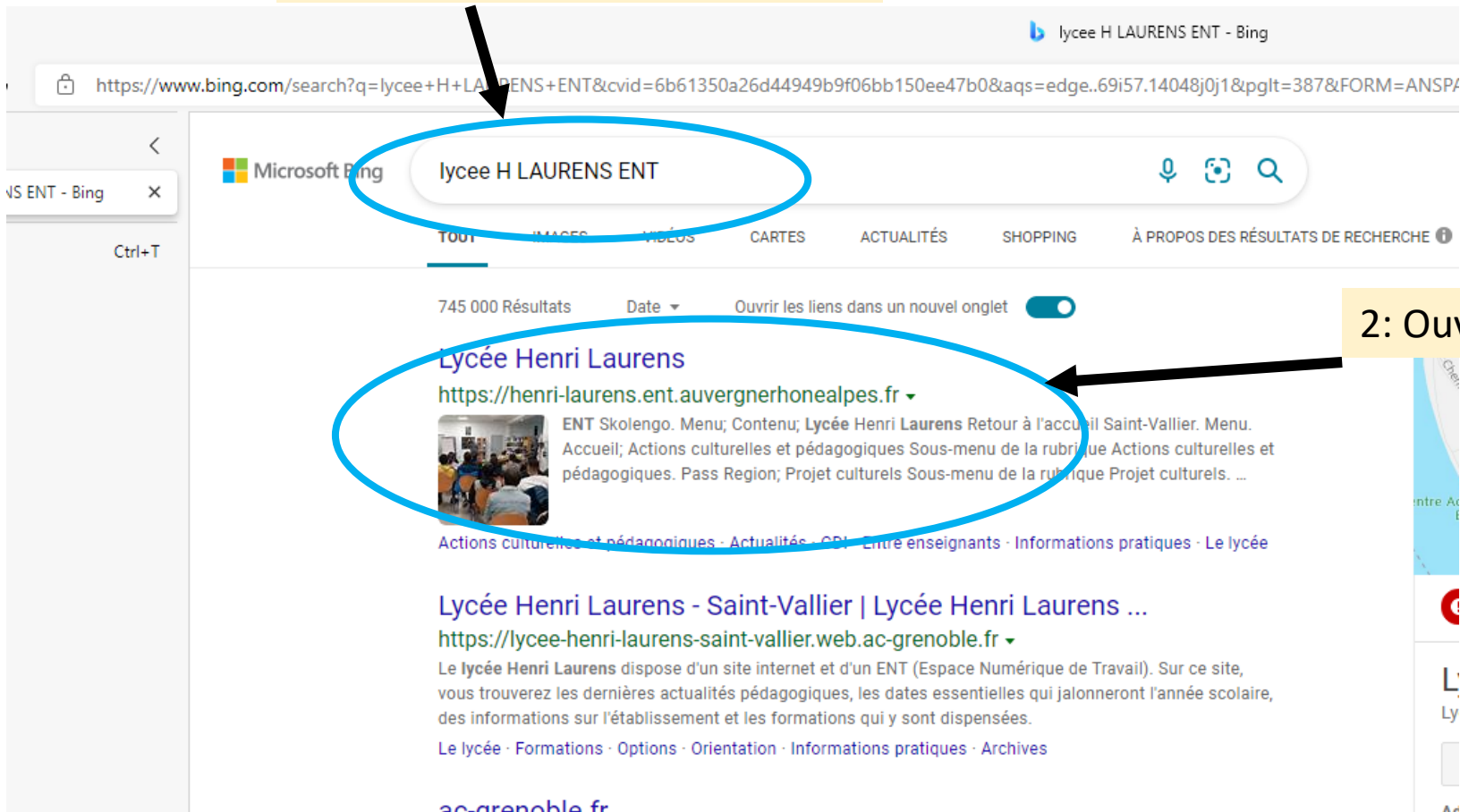
1ère partie : Se connecter à l'ENT (la première fois)

2ème partie : Où trouver Pronote dans l'ENT

3ème partie : Comment mettre Pronote sur son téléphone

1ère partie : Se connecter à l'ENT

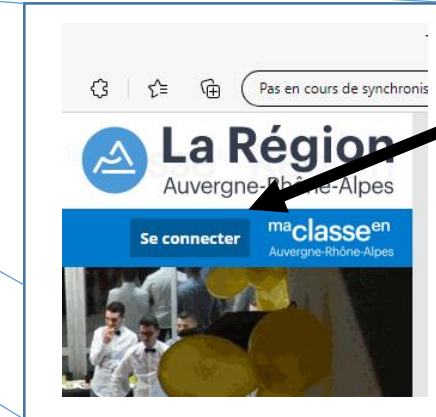
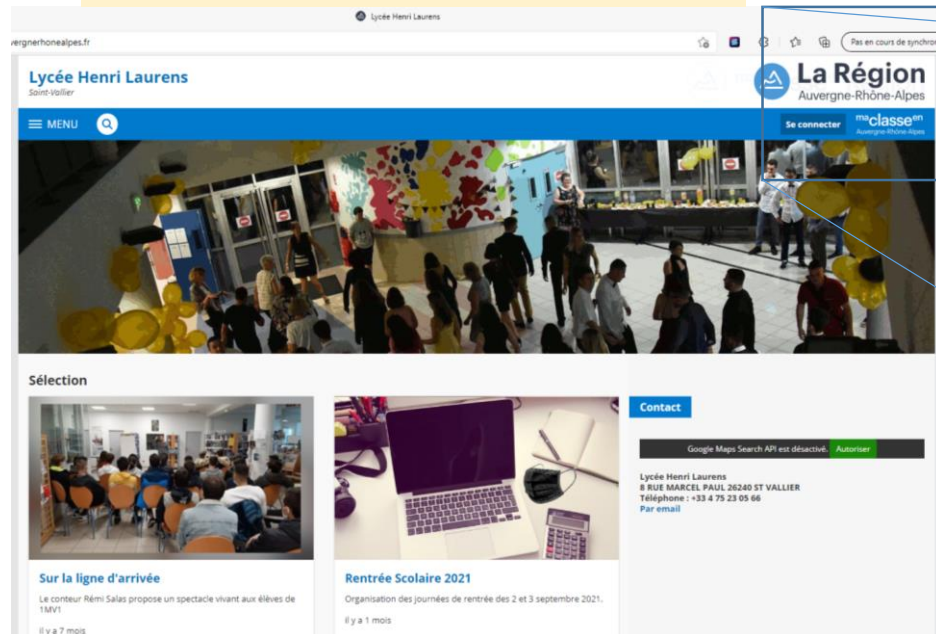
1: Tapez dans la barre de recherche



2: Ouvrir ce lien

1ère partie : Se connecter à l'ENT

1: Vous arrivez sur cette page



2: Vous cliquez sur :
« Se connecter »

1ère partie : Se connecter à l'ENT

1: Vous arrivez sur cette page

maclasseen
Auvergne-Rhône-Alpes

Vous voulez vous connecter à l'ENT en tant que :

☐ Elève ou parent avec EduConnect

☒ Elève ou parent sans EduConnect

☐ de l'académie de Lyon

☒ de l'académie de Grenoble

☐ de l'académie de Clermont-Ferrand

☐ Enseignement agricole

+ Enseignant

+ Personnel non enseignant

+ Personnels de collectivité

☐ Autres comptes et invités

Valider

2: Vous cliquez sur :
« de l'académie de grenoble » et
vous validez.

Vous voulez vous connecter à l'ENT en tant que :

☐ Elève ou parent avec EduConnect

☒ Elève ou parent sans EduConnect

☐ de l'académie de Lyon

☒ de l'académie de Grenoble

☐ de l'académie de Clermont-Ferrand

%2Fhenri-laurens.ent.auvergne-rhone-alpes.fr%2Fsg.do%3FPROC%3DIDENTIFICATION_FRON

maclasseen
Auvergne-Rhône-Alpes

Bienvenue sur votre Environnement Numérique de Travail

Vous souhaitez vous connecter à l'ENT en tant que :
Elève ou parent de l'académie de Grenoble

Changer

Identifiant (*)

Mot de passe (*)

Valider

Mot de passe oublié

3: Vous arrivez sur cette page,
Vous indiquez votre login et mdp,
puis vous validez

4: Sur la nouvelle page,
Il vous est demandé de changer votre mot de passe.
Changez-le, confirmez-le et surtout, notez-le

1ère partie : Se connecter à l'ENT

A FAIRE UNIQUEMENT LORS DE LA 1ERE CONNEXION

The image displays two screenshots of the 'Charte d'utilisation de l'ENT' page. The top screenshot shows the 'Chartes d'utilisation' step, with a blue circle highlighting the 'Chartes d'utilisation' tab. The bottom screenshot shows the 'Changement de mot de passe' step, with a blue circle highlighting the 'J'ai lu et j'accepte les conditions ci-dessus' checkbox.

Charte d'utilisation de l'ENT

I. GENERALITES

I.1- Contexte

La présente charte s'inscrit dans le cadre de la mise en œuvre du service d'Environnement Numérique de Travail (ENT) dénommé Ma classe en Auvergne-Rhône-Alpes par la Région Auvergne-Rhône-Alpes et ses partenaires. Cette opération est présentée de manière plus détaillée à l'adresse suivante : partenaires.ent.auvergne-rhonealpes.fr/protection-des-donnees-et-rgpd/presentation-de-l-ent/

I.2- Objet

La présente charte est rédigée dans l'intérêt de chaque utilisateur et manifeste la volonté de la Région et de ses partenaires d'assurer un développement harmonieux et sécurisé de l'accès à l'ENT Ma Classe en Auvergne-Rhône-Alpes et de ses usages.

Elle formalise les règles de déontologie et de sécurité que les utilisateurs s'engagent à respecter, en contrepartie de la mise à disposition par la Région, ses partenaires et l'établissement de Ma Classe en Auvergne-Rhône-Alpes.

La présente charte a donc pour objet de préciser les conditions d'utilisation du service Ma classe en Auvergne-Rhône-Alpes par ses utilisateurs et, dans ce cadre, de définir les règles applicables à leurs actions, à leurs responsabilités, à leurs droits et à leurs obligations afin d'assurer un niveau optimum de sécurité et de confidentialité, ce dans le respect des dispositions légales et réglementaires applicables. L'utilisateur de l'ENT s'engage à lire et à respecter l'ensemble des conditions d'utilisation indiquées dans la présente charte.

La présente charte s'applique à tous les utilisateurs, c'est-à-dire à toutes les personnes qui sont autorisées à accéder ou à utiliser les services et fonctionnalités de l'ENT et ce, quel que soit leur statut. Elle peut être complétée, le cas échéant, de documents spécifiques pour certaines catégories d'utilisateurs.

II. PORTEE ET OPPOSABILITE

L'accès aux ressources et aux services proposés par Ma classe en Auvergne-Rhône-Alpes est conditionné par la prise de connaissance attestée de la présente charte par l'utilisateur.

La présente charte entre en vigueur à la date de sa mise en ligne et sera opposable à la date de la première utilisation de Ma classe en Auvergne-Rhône-Alpes par l'utilisateur.

La présente charte est opposable pendant toute la durée d'utilisation de Ma classe en Auvergne-Rhône-Alpes et jusqu'à ce qu'une mise à jour de la charte remplace la présente.

L'utilisateur peut à tout moment renoncer à utiliser les services de Ma classe en Auvergne-Rhône-Alpes mais reste responsable de toute utilisation antérieure.

L'utilisateur peut accéder aux chartes archivées en le demandant par courrier électronique à l'adresse : ent@auvergne-rhonealpes.fr

☐ J'ai lu et j'accepte les conditions ci-dessus

Charte d'utilisation de l'ENT

Il est tenu, en particulier, de signaler toute tentative d'intrusion extérieure, de falsification ou de présence de virus à la collectivité concernée. L'utilisateur peut effectuer ce signalement auprès du contact figurant dans le document relatif à la politique de protection des données, qui en informera toute entité concernée.

Toute notification de contenus illicites auprès du Chef d'établissement suivra les règles applicables aux notifications telles que décrites éventuellement dans le règlement intérieur du ou des établissements concernés.

Toute notification auprès de la collectivité concernée doit obligatoirement indiquer les informations suivantes conformément à l'article 6 1 5° de la loi n°2004-575 du 21 juin 2004 pour la confiance dans l'économie numérique :

- la date de la notification ;
- si le notifiant est une personne physique : ses nom, prénoms, profession, domicile, nationalité, date et lieu de naissance ;
- si le notifiant est une personne morale : sa forme, sa dénomination, son siège social et l'organe qui la représente légalement ;
- les noms et domicile du destinataire ou, s'il s'agit d'une personne morale, sa dénomination et son siège social ;
- la description des faits litigieux et leur localisation précise (avec copie de l'adresse URL, précise du contenu) ;
- les motifs pour lesquels le contenu doit être retiré, comprenant la mention des dispositions légales et des justifications de fait ;
- la copie de la correspondance adressée à l'auteur ou à l'éditeur des informations ou activités litigieuses demandant leur interruption, leur retrait ou leur modification, ou la justification de ce que l'auteur ou l'éditeur n'a pu être contacté.

L'utilisateur notifie un tel contenu en respectant les informations visées au présent article par l'envoi d'un courrier électronique à l'adresse suivante : ent@auvergne-rhonealpes.fr

Il est rappelé que le fait, pour toute personne, de présenter un contenu ou une activité comme étant illicite dans le but d'en obtenir le retrait ou d'en faire cesser la diffusion, alors qu'elle sait cette information inexacte, est puni d'un an d'emprisonnement et de 15 000 € d'amende aux termes de l'article 6, I, 4° de la loi n°2004-575 du 21 juin 2004.

Il est également rappelé que la responsabilité de la collectivité concernée ne pourra être mise en cause dans le cadre de la notification par un utilisateur d'un contenu illicite que s'il est démontré une faute volontaire de sa part comme le maintien d'un contenu manifestement illicite après réception de ladite notification en bonne et due forme.

Enfin, l'utilisateur, s'il constate une faille de sécurité dans l'ENT Ma classe en Auvergne-Rhône-Alpes, devra la signaler sans délai en s'adressant par mail à ent@auvergne-rhonealpes.fr

XI- PROTECTION DES DONNEES A CARACTERE PERSONNEL

L'offre du service Ma classe en Auvergne-Rhône-Alpes, sa gestion et son bon fonctionnement nécessitent un traitement de données à caractère personnel. Les différents acteurs de Ma classe en Auvergne-Rhône-Alpes mettent tout en œuvre afin que la collecte et le traitement de vos données soient conformes au règlement général sur la protection des données (RGPD) et à la loi informatique et Libertés (LIL).

Vous pouvez à tout moment consulter la politique de protection des données, pour en savoir plus sur la gestion de vos données et vos droits : partenaires.ent.auvergne-rhonealpes.fr/protection-des-donnees-et-rgpd/politique-de-protection-des-donnees/

Pour toute information générale sur la protection des données à caractère personnel, l'utilisateur est invité à consulter le site de la Cnil : www.cnil.fr/

☒ J'ai lu et j'accepte les conditions ci-dessus

Valider

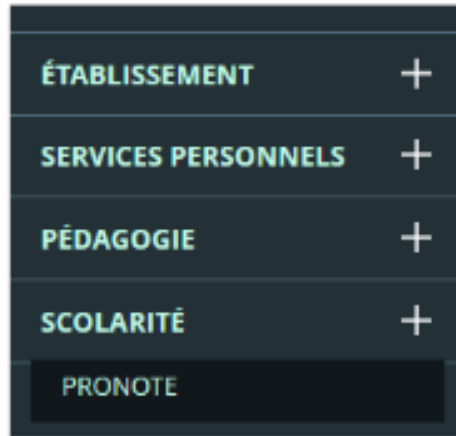
1: Vous arrivez sur cette page

2: Vous descendez l'ascenseur de façon à voir :
« j'ai lu et j'accepte »

3: Pour acceptez la charte, vous cochez et vous validez.

4: Vous arriverez sur une page qui vous demande des renseignements, Je vous conseille de la remplir mais ce n'est pas une obligation.

2ème partie : Où trouver Pronote dans l'ENT




Une fois connecté(e) vous aurez accès, à Pronote, en allant dans le menu de gauche, SCOLARITE, puis PRONOTE.

Un nouvel onglet s'ouvre et Pronote apparaît.

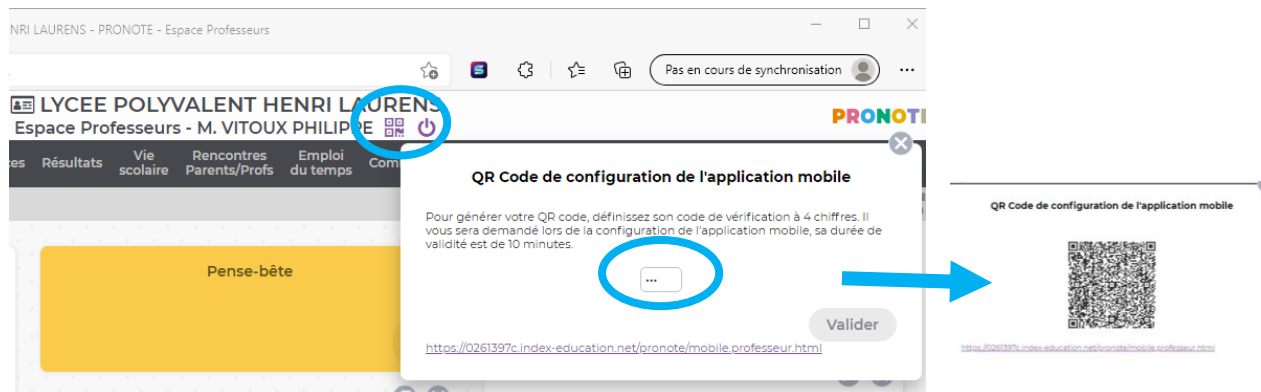


3ème partie : Comment mettre Pronote sur son téléphone

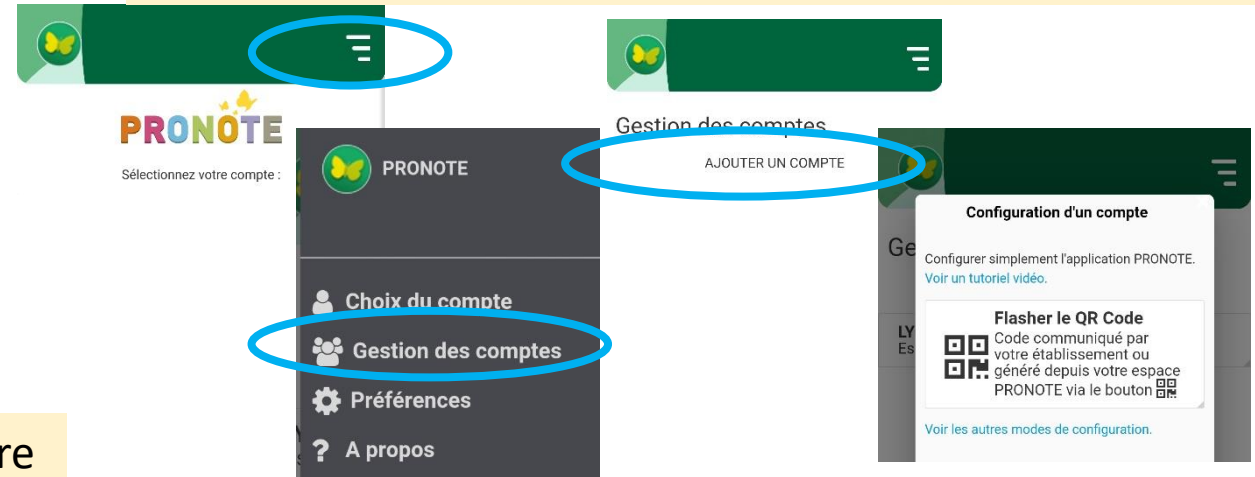
1 : Lancer Play Store pour les téléphones avec Android
Dans la barre de recherche taper : PRONOTE
Télécharger Pronote et vous l'ouvrez,



3: Cliquer sur le logo du QR Code, dans la nouvelle fenêtre taper dans cadre 1111 et valider vous avez le QR Code qu'il faut flasher avec votre téléphone.



2: Une fois ouvert appuyer sur les 3 barres,
Appuyer sur « gestion des comptes »
Appuyer sur « ajouter un compte » et il faut flasher le QR Codes que vous allez créer sur la page Pronote



4: Avec votre téléphone vous flasher le QR code,
Il faudra retaper le code 1111 pour valider.

Vous avez votre application PRONOTE sur votre téléphone.